


© 2004-2013 Volnys Bernal 1

Primitivas explicitamente bloqueantes

Volnys Borges Bernal
volnys@lsi.usp.br

Departamento de Sistemas Eletrônicos
Escola Politécnica da USP




© 2004-2013 Volnys Bernal 2

Sumário

- ❑ Primitivas explicitamente bloqueantes:
 - ❖ Primitivas Sleep & Wakeup
 - ❖ Primitivas Wait & Signal

© 2004-2013 Volnys Bernal 3

Primitivas Explicitamente Bloqueantes



© 2004-2013 Volnys Bernal 4

Primitivas Explicitamente Bloqueantes

- ❑ Também denominadas de
 - ❖ Primitivas de sincronização por variáveis de condição
- ❑ Utilização:
 - ❖ Primitivas voltadas principalmente ao gerenciamento de recursos
- ❑ Duas classes principais:
 - ❖ Sleep & Wakeup
 - ❖ Wait & Signal
- ❑ Sleep & Wakeup
 - ❖ Utilizadas em ambiente não preemptível em sistemas monoprocessoadores
 - ❖ Método de sincronização geralmente utilizado no núcleo do sistema operacional (Ex: UNIX)
- ❑ Wait & Signal
 - ❖ Utilizado geralmente em processos ou threads de usuário

© 2004-2013 Volnys Bernal 5

Primitivas Explicitamente Bloqueantes


❑ Resumo das primitivas

Primitiva	Pré-condição	Local típico de utilização
Sleep & Wakeup	Ambiente não preemptível monoprocessoador	Núcleo do sistema operacional
Wait & Signal	Ambiente preemptível ou multiprocessoador	Aplicações (modo usuário)

❖ Observação: nos ambientes não preemptíveis multiprocessoadores existe a possibilidade de ocorrência de condição de disputa.

© 2004-2013 Volnys Bernal 6

Sleep & Wakeup



© 2004-2013 Volnys Bernal 7

Sleep & Wakeup

- ❑ Solução de sincronização
 - ❖ Bloqueante
 - ❖ Voltada para sincronização por recursos
 - ❖ Necessita de uma variável de condição
 - ❖ Pressupõe um ambiente não preemptível monoprocessador
 - ❖ Obs: Nos ambientes não preemptíveis, a troca de contexto sempre é realizada de maneira explícita pela primitiva `yield()` ou quando ocorre o bloqueio de um `thread` (por `sleep`)
- ❑ Utilização típica:
 - ❖ Utilizada no núcleo do sistema operacional UNIX tradicional
- ❑ Primitivas
 - ❖ **Sleep(evento)**
 - Bloqueia a entidade de processamento (processo ou `thread`) até a ocorrência do evento determinado
 - ❖ **Wakeup(evento)**
 - Desbloqueia todas as entidades de processamento que aguardam por um determinado evento. Neste momento, todas as entidades de processamento que aguardam por aquele evento são desbloqueadas.

© 2004-2013 Volnys Bernal 8

Sleep & Wakeup

- ❑ Exemplo
 - ❖ Solução do problema produtor-consumidor, para somente 1 produtor e 1 consumidor, com primitivas `Sleep` & `Wakeup`
 - ❖ Duas variáveis de condição
 - `CondiçãoFilaCheia` – Para bloquear o produtor no caso de fila cheia
 - `CondiçãoFilaVazia` – Para bloquear o consumidor no caso de fila vazia
 - ❖ `Sleep`
 - Para bloquear o produtor no caso de fila cheia
 - Para bloquear o consumidor no caso de fila vazia
 - ❖ `Wakeup`
 - Utilizada pelo consumidor para desbloquear o produtor quando a fila estiver cheia
 - Utilizada pelo produtor para desbloquear o consumidor quando a fila estiver vazia

© 2004-2013 Volnys Bernal 9

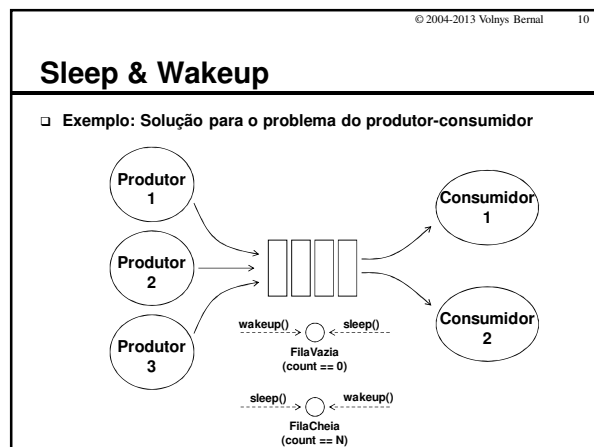
Sleep & Wakeup

Ambiente não preemptível !

```
#define N 100
int count = 0; //qde itens na fila

void producer(void)
{
    int item;
    while (TRUE)
    {
        item = produce_item();
        if (count == N)
            sleep(producer);
        insert_item(item);
        count = count + 1;
        if (count == 1)
            wakeup(consumer);
        yield();
    }
}

void consumer(void)
{
    int item;
    while (TRUE)
    {
        if (count == 0)
            sleep(consumer);
        item = remove_item();
        count = count - 1;
        if (count == N - 1)
            wakeup(producer);
        consume_item(item);
        yield();
    }
}
```



© 2004-2013 Volnys Bernal 11

Sleep & Wakeup

- ❑ No exemplo anterior observe que existem duas situações importantes:
 - ❖ Quando a fila está cheia:
 - O produtor, quando possuir um item para armazenar, é bloqueado (`sleep`) pois não existe espaço para armazenamento de "itens".
 - Assim, quando o consumidor retirar um item da fila e liberar espaço, desbloqueia (`wakeup`) o produtor
 - ❖ Quando a fila está vazia:
 - Se o consumidor for consumir um item ele é bloqueado (`sleep`) pois não existem itens disponíveis
 - Assim, quando o produtor produzir um item, desbloqueia (`wakeup`) o consumidor

© 2004-2013 Volnys Bernal 12

Exercício

(9) Observe que a variável "count" é compartilhada! Não existiria o problema de condição de disputa?

© 2004-2013 Volnys Bernal 13

Exercício

(9) Observe que a variável “count” é compartilhada!
Não existiria o problema de condição de disputa?

❖ Resposta: Não, pois não ocorre a troca de contexto a qualquer momento. O ambiente é não preemptível. Assim, a troca de contexto ocorre somente em duas situações: quando é ativada a primitiva yield() ou quando o *thread* é explicitamente bloqueado através da primitiva sleep().

© 2004-2013 Volnys Bernal 14


Exercício

(10) A solução apresentada anteriormente para o problema produtor-consumidor funciona somente para 1 produtor e 1 consumidor. Porque?

(11) Modifique o programa de forma a possibilitar o funcionamento com P produtores e C consumidores.

© 2004-2013 Volnys Bernal 15

Wait & Signal



© 2004-2013 Volnys Bernal 16

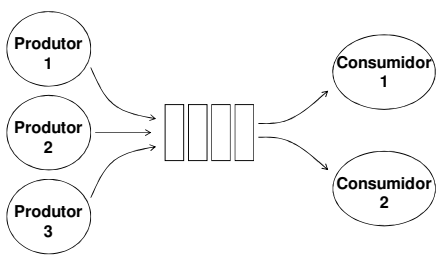
Wait & Signal

- ❑ Solução de sincronização
 - ❖ Bloqueante
 - ❖ Voltada para sincronização por recursos
 - ❖ Necessita de uma variável de condição
 - ❖ Pressupõe um ambiente preemptível (quando existe troca de contexto por interrupção de relógio)
- ❑ Utilização típica
 - ❖ Em processos/threads executados em modo usuário
- ❑ Primitivas
 - ❖ Wait(evento)
 - Bloqueia a entidade de processamento (processo ou thread) até a ocorrência de um determinado evento
 - ❖ Signal(evento)
 - Desbloqueia *todas* as entidades de processamento que aguardam por um determinado evento. Neste momento, *todas* as entidades de processamento que aguardam por aquele evento são desbloqueadas.

© 2004-2013 Volnys Bernal 17

Wait & Signal

❑ Exemplo: Solução para o problema do produtor-consumidor



© 2004-2013 Volnys Bernal 18

Wait & Signal

❑ Problema do produtor-consumidor Ambiente preemptível !

```

Produtor ()
{
  repetir
  {
    produzir (E);

    // Inserir na fila
    lock (mutex);
    enquanto FilaCheia (F)
      wait (CondFilaCheia, mutex);
    inserirFila (F, E);
    signal (CondFilaVazia);
    unlock (mutex);
  }
}

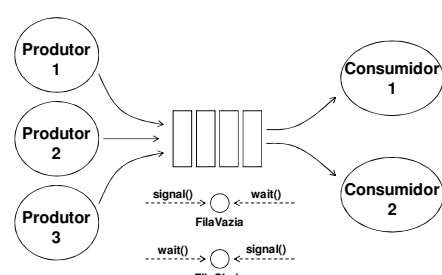
Consumidor ()
{
  repetir
  {
    // Retirar da fila
    lock (mutex);
    enquanto FilaVazia (F)
      wait (CondFilaVazia, mutex);
    E = RetirarFila (F);
    signal (CondFilaCheia);
    unlock (mutex);

    Processar (E);
  }
}
  
```

© 2004-2013 Volnys Bernal19

Wait & Signal

Exemplo: Solução para o problema do produtor-consumidor



© 2004-2013 Volnys Bernal20

Wait & Signal

Exemplo: Programa worker

```
#define TCOUNT 10
#define COUNT_LIMIT 12

int count = 0;
mutex_t mutex;
cond_t threshold;

void worker()
{
    int i;
    for (i=0; i < TCOUNT; i++)
    {
        worker_processing();
        lock(mutex);
        count++;
        if (count == COUNT_LIMIT)
            signal(threshold);
        unlock(mutex);
    }
}

void extra_worker()
{
    lock(mutex);
    if (count < COUNT_LIMIT)
        wait(threshold,mutex);
    unlock(mutex);
    extra_processing();
}

int main()
{
    mutex_init(&mutex);
    cond_init(&threshold);
    create_thread(&worker);
    create_thread(&extra_worker);
    join_threads();
}
```

© 2004-2013 Volnys Bernal21

Wait & Signal

Pthreads

Primitiva	Descrição
pthread_cond_init	Iniciação da variável de condição
pthread_cond_wait	Bloqueia o thread na condição
pthread_cond_signal	Caso existam threads bloqueados pela condição, desbloqueia 1 destes threads
pthread_cond_broadcast	Caso existam threads bloqueados pela condição, desbloqueia todos os estes threads
pthread_cond_destroy	Destroi uma variável de condição

Tipo	Descrição
pthread_cond_t	Representa o tipo de uma variável de condição. Para cada condição que possa levar a bloqueio deve ser criada uma variável de condição

© 2004-2013 Volnys Bernal22

Wait & Signal

Pthreads - sintaxe

```
// Declaração da variável de condição "mycondv"
pthread_cond_t mycondv;

// Declaração da variável de condição "mycondv" pré inicializada
pthread_cond_t mycondv = PTHREAD_COND_INITIALIZER;

// Primitivas
int pthread_cond_init (pthread_cond_t *cond, pthread_condattr_t *attr)
int pthread_cond_wait (pthread_cond_t *cond, pthread_mutex_t *mutex)
int pthread_cond_signal (pthread_cond_t *cond)
int pthread_cond_broadcast (pthread_cond_t *cond)
int pthread_cond_destroy (pthread_cond_t *cond)
```